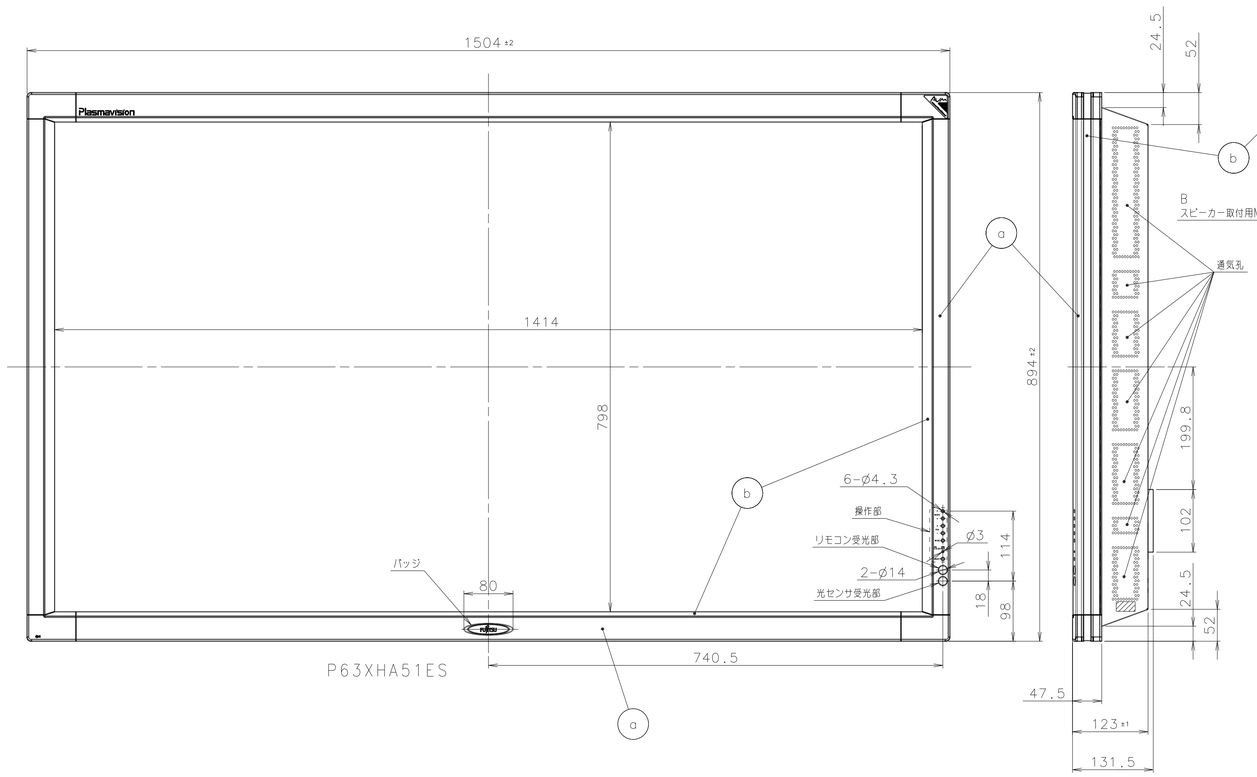

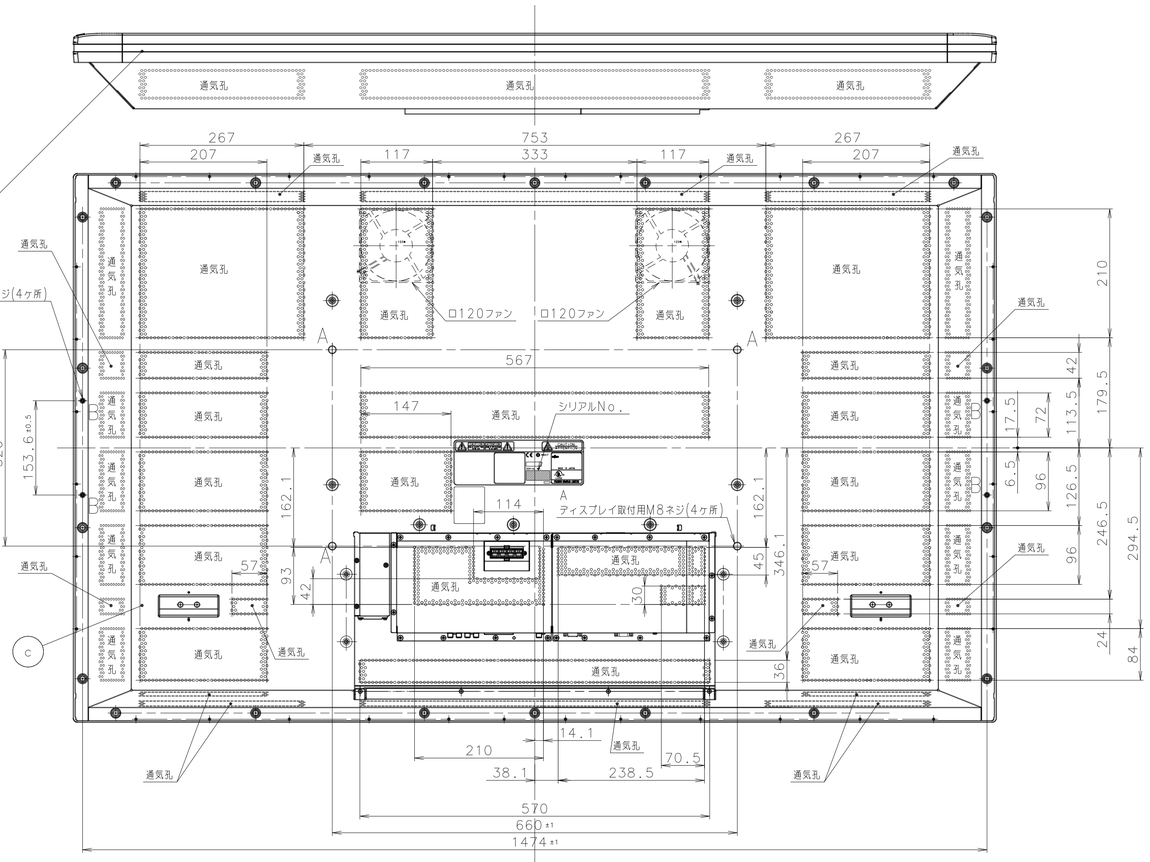

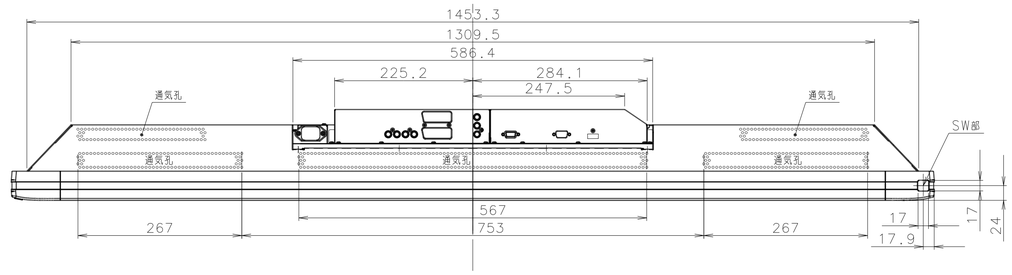

P63XHA51ES

普通許容差 TOLERANCE	—

呼びす法の区分 NOMINAL DIMENSION	許容差の区分 DIVISION OF TOLERANCE H	J	K	N
8以下	±0.1	±0.2	±0.2	±1.0
8を超え25 ・	±0.15	±0.3	±0.3	±1.5
25 ・ 80 ・	±0.25	±0.4	±0.5	±2.0
80 ・ 250 ・	±0.4	±0.6	±0.8	±3.0
250 ・ 800 ・	±0.6	±1.0	±1.5	±6.0
800 ・ 2500 ・	±1.0	±1.7	±3.0	±12.0
2500を超える分	±1.0	±3.0	±6.0	±24.0

版 EDITION	年 月 日 DATE	承認 APPROVAL	検図 CHECK	設計 DESIGN	改訂記事 REVISED DESCRIPTION
	・ ・				
	・ ・				
	・ ・				

材料 MATERIAL
処理 TREATMENT
初製 ORIGINAL DATE 2005.11.28
機種名 MODEL P63XHA51WS

単位 UNIT	尺度 SCALE	三角図法
mm	1 : 5	

承認 APPROVAL	検図 CHECK	設計 DESIGN	製図 DRAWING
水谷	水谷	山本	高田

名称 TITLE ・ 図面名 SORT OF DRAWING
総合工程
外観図

株式会社 富士通ゼネラル
FUJITSU GENERAL LIMITED

図面番号 DRAWING NO. D18123412007

版 EDITION	サイズ SIZE	シート PAGE
01	A1	002 / 002